

ERBA - Il 4 marzo gli elettori italiani sono chiamati al voto per eleggere i nuovi deputati e senatori della Camera e del Senato, in Lombardia anche per eleggere il nuovo presidente della Regione e il Consiglio Regionale.

Quest'anno il legislatore ha introdotto numerose novità che hanno modificato il sistema elettorale. La complicata legge elettorale, denominata Rosatellum, non facilita il compito dell'elettore. Ci saranno schede differenti rispetto al passato, vediamo allora come esprimere il proprio voto in modo corretto, evitando errori che possano annullare la validità della scheda.



AL SEGGIO

Gli erbesi riceveranno tre schede: due identiche, una per la Camera e una per il Senato (per chi ha compiuto il 25° anno di età), mentre la terza scheda è per il voto delle Regionali. Qui sotto un fac-simile della scheda di Camera e Senato, schede che

saranno uguali.

The image shows a sample ballot paper (FAC-SIMILE FORMATO FINITO) for the 2018 National and Regional Elections. The ballot is divided into two columns of candidate blocks. Each block contains a candidate's name and a list of parties supporting them. The blocks are numbered 1 through 15. The ballot is marked 'FAC-SIMILE FORMATO FINITO' in the bottom right corner.

NOME COGNOME (Candidato uninominale)	
1	1. Nome Cognome 2. Nome Cognome 3. Nome Cognome 4. Nome Cognome
2	1. Nome Cognome 2. Nome Cognome
NOME COGNOME (Candidato uninominale)	
3	1. Nome Cognome 2. Nome Cognome
NOME COGNOME (Candidato uninominale)	
4	1. Nome Cognome 2. Nome Cognome
5	1. Nome Cognome 2. Nome Cognome 3. Nome Cognome 4. Nome Cognome
6	1. Nome Cognome 2. Nome Cognome
NOME COGNOME (Candidato uninominale)	
7	1. Nome Cognome 2. Nome Cognome
NOME COGNOME (Candidato uninominale)	
8	1. Nome Cognome 2. Nome Cognome
NOME COGNOME (Candidato uninominale)	
9	1. Nome Cognome 2. Nome Cognome
10	1. Nome Cognome 2. Nome Cognome
11	1. Nome Cognome 2. Nome Cognome
12	1. Nome Cognome 2. Nome Cognome 3. Nome Cognome 4. Nome Cognome
13	1. Nome Cognome 2. Nome Cognome
14	1. Nome Cognome 2. Nome Cognome
NOME COGNOME (Candidato uninominale)	
15	1. Nome Cognome 2. Nome Cognome 3. Nome Cognome 4. Nome Cognome

COME SONO COMPOSTE LE SCHEDE DI CAMERA E SENATO

La scheda, identica per le votazione di Camera e Senato, è divisa in diversi blocchi. A capo di ogni blocco si trova il nome del candidato alla Camera (sulla scheda della Camera) e al Senato (sulla scheda del Senato) proposto dal partito o dai partiti (collegio uninominale) che compongono la coalizione e lo sostengono.

Sotto ad ogni blocco corrispondente al singolo candidato, vi sono uno o più riquadri contraddistinti dal proprio simbolo e sono i partiti collegati al candidato.

Ogni partito propone al massimo 4 candidati (collegio 'plurinominale') e i nomi sono già riportati sulla lista accanto al simbolo del partito.

[clear-line]

COME VOTARE

E' possibile:

- Porre un unico segno sulla riga contenente il nome del singolo candidato (I voti saranno distribuiti alle singole liste che lo sostengono in modo proporzionale alle

preferenze ricevute da ogni lista).

The image shows a fac-simile of an Italian ballot paper. It features two columns of boxes, each containing a numbered circle and a list of candidates' names. A large green 'Si!' is stamped across the center. A pink diagonal stamp in the bottom right corner reads 'FAC-SIMILE FORMATO FINITO'.

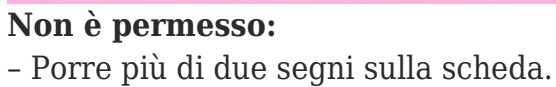
Numero	Candidate 1	Candidate 2	Candidate 3	Candidate 4
1	Nome Cognome	Nome Cognome	Nome Cognome	Nome Cognome
2	Nome Cognome	Nome Cognome		
3	Nome Cognome	Nome Cognome		
4	Nome Cognome	Nome Cognome		
5	Nome Cognome	Nome Cognome	Nome Cognome	Nome Cognome
6	Nome Cognome	Nome Cognome		
7	Nome Cognome	Nome Cognome		
8	Nome Cognome	Nome Cognome		
9	Nome Cognome	Nome Cognome		
10	Nome Cognome	Nome Cognome	Nome Cognome	Nome Cognome
11	Nome Cognome	Nome Cognome	Nome Cognome	Nome Cognome
12	Nome Cognome	Nome Cognome		
13	Nome Cognome	Nome Cognome		
14	Nome Cognome	Nome Cognome		
15	Nome Cognome	Nome Cognome	Nome Cognome	Nome Cognome

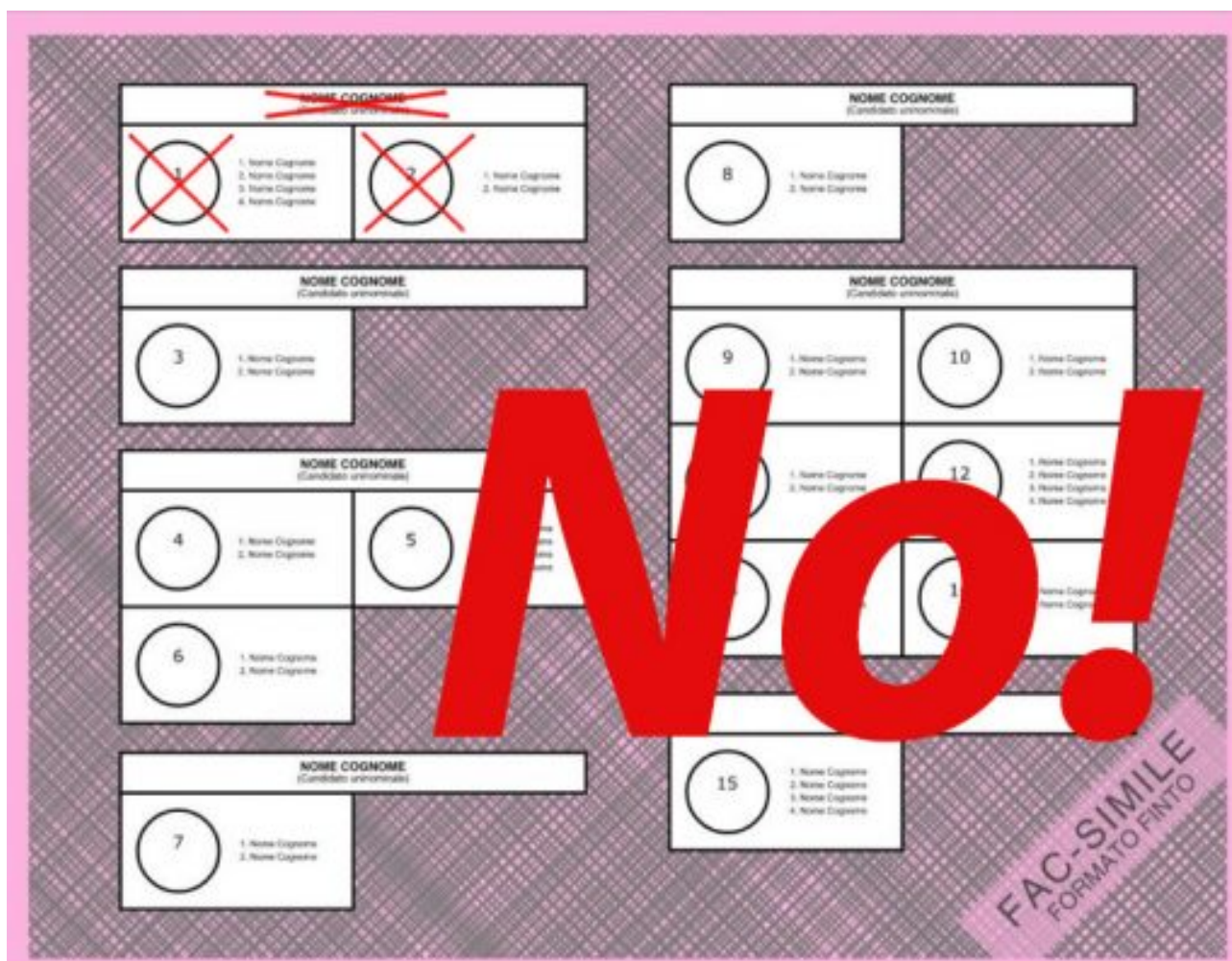
- Porre un unico segno sul simbolo del partito (Il voto andrà automaticamente anche a favore del candidato di Camera o Senato corrispondente).

The image shows a sample ballot paper for the 2018 Italian National and Regional Elections. It features a grid of boxes for candidates, each with a number in a circle and a space for the voter's name and surname. A large green 'Si!' (Yes!) is superimposed over the center. A pink diagonal stamp in the bottom right corner reads 'FAC-SIMILE FORMATO FINITO'.

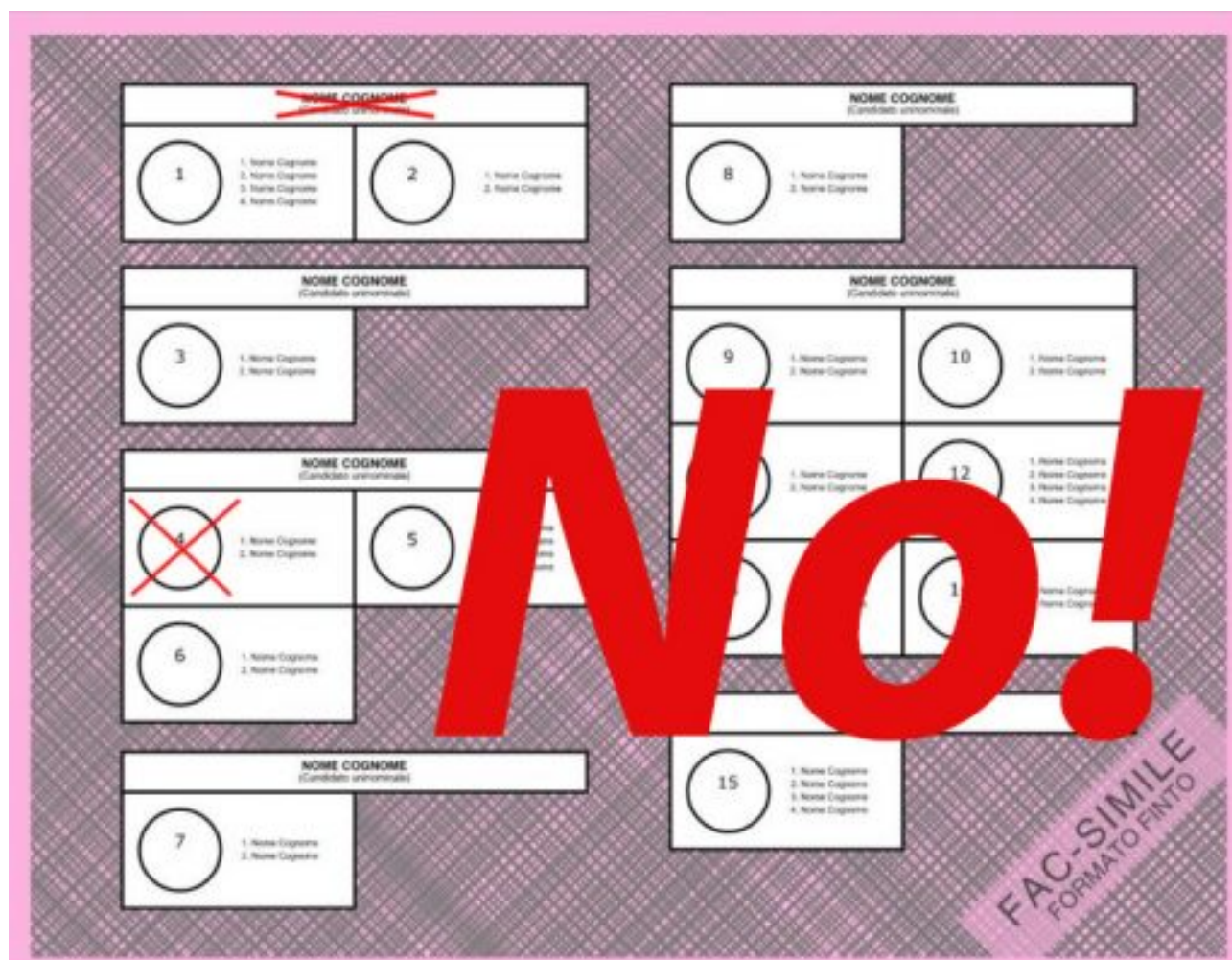
NOME COGNOME (Candidato uninominale)	
1	1. Nome Cognome 2. Nome Cognome 3. Nome Cognome 4. Nome Cognome
2	1. Nome Cognome 2. Nome Cognome
NOME COGNOME (Candidato uninominale)	
3	1. Nome Cognome 2. Nome Cognome
NOME COGNOME (Candidato uninominale)	
4	1. Nome Cognome 2. Nome Cognome
5	1. Nome Cognome 2. Nome Cognome 3. Nome Cognome 4. Nome Cognome
6	1. Nome Cognome 2. Nome Cognome
NOME COGNOME (Candidato uninominale)	
7	1. Nome Cognome 2. Nome Cognome
NOME COGNOME (Candidato uninominale)	
8	1. Nome Cognome 2. Nome Cognome
NOME COGNOME (Candidato uninominale)	
9	1. Nome Cognome 2. Nome Cognome
10	1. Nome Cognome 2. Nome Cognome 3. Nome Cognome 4. Nome Cognome
11	1. Nome Cognome 2. Nome Cognome 3. Nome Cognome 4. Nome Cognome
12	1. Nome Cognome 2. Nome Cognome
NOME COGNOME (Candidato uninominale)	
13	1. Nome Cognome 2. Nome Cognome
14	1. Nome Cognome 2. Nome Cognome 3. Nome Cognome 4. Nome Cognome
15	1. Nome Cognome 2. Nome Cognome 3. Nome Cognome 4. Nome Cognome

- Porre un segno sulla riga contenente il nome del singolo candidato di Camera e Senato e un secondo segno sul simbolo di uno dei partiti che lo sostiene.

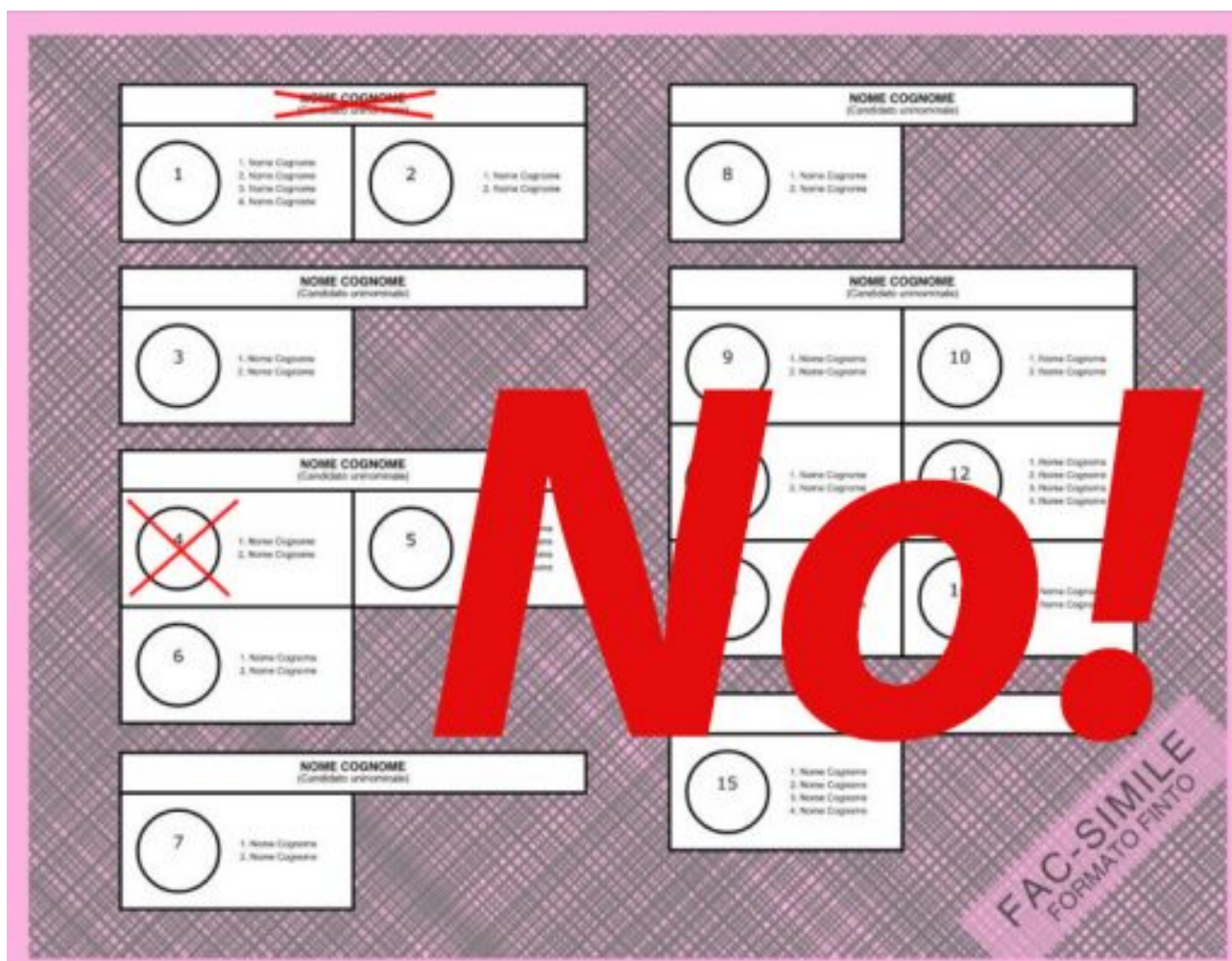




- Porre un segno sul nome del singolo candidato e sul simbolo del partito di una coalizione che non sostiene quel candidato (voto disgiunto).



- Porre un segno su uno dei candidati delle liste poste accanto ai simboli dei partiti. (I nomi dei candidati appaiono in scheda solo come informazione all'elettore). E' il partito a ricevere la preferenza, più voti riceve e maggiore è la possibilità di eleggere i candidati riportati in lista, nell'ordine di posizione in cui sono collocati.



[clear-line]

LE ELEZIONI REGIONALI

Diversa la scheda elettorale per le Elezioni Regionali che decreteranno il nuovo presidente di Regione Lombardia e il nuovo Consiglio Regionale.

Regione Lombardia		- 18 -		Bilancio 2018	
Sede Circondario n. 4 - Giussè 18 gennaio 2018					
		NOME COGNOME <small>(ASSEGNO ALLA CARICA DI PRESIDENTE)</small>			
		NOME COGNOME <small>(ASSEGNO ALLA CARICA DI PRESIDENTE)</small>			NOME COGNOME <small>(ASSEGNO ALLA CARICA DI PRESIDENTE)</small>
					NOME COGNOME <small>(ASSEGNO ALLA CARICA DI PRESIDENTE)</small>
					NOME COGNOME <small>(ASSEGNO ALLA CARICA DI PRESIDENTE)</small>
					NOME COGNOME <small>(ASSEGNO ALLA CARICA DI PRESIDENTE)</small>

FAC-SIMILE

La scheda riporterà, nella parte sinistra di ogni pagina, il nome del candidato alla presidenza e, nella parte destra, i partiti ad esso collegati. Accanto al simbolo dei partiti ci sarà uno spazio bianco con due righe dove poter esprimere al massimo due preferenze scrivendo i nomi dei candidati locali coincidenti con le province (nel nostro caso candidati nella circoscrizione di Como) alla carica di consigliere regionale.

COME SI VOTA:

E' possibile:

- Porre un segno sul nome del candidato alla carica di Presidente della Regione.

Regione Lombardia
Data Ordine n.2 - Giovedì 10 gennaio 2018

18

Baruffini (PSD)

			
	NOME COGNOME (CANDIDATO ALLA CARICA DI PRESIDENTE)		NOME COGNOME (CANDIDATO ALLA CARICA DI PRESIDENTE)
			
			NOME COGNOME (CANDIDATO ALLA CARICA DI PRESIDENTE)
			
			COGNOME (CANDIDATO ALLA CARICA DI PRESIDENTE)
			
			

FAC-SIMIL S!!

- Porre un segno sul nome del candidato presidente ed un segno anche su simbolo di uno dei partiti che lo sostengono (il voto andrà anche al partito).

Regione Lombardia
 Spese Ordinarie n. 1 - Obiettivi 10 gennaio 2018

Modello 1

CATEGORIA 1		CATEGORIA 2	
	<input type="text"/>		<input type="text"/>
	<input type="text"/>		<input type="text"/>
	<input type="text"/>		<input type="text"/>
	<input type="text"/>		<input type="text"/>
	<input type="text"/>		<input type="text"/>
	<input type="text"/>		<input type="text"/>
	<input type="text"/>		<input type="text"/>
	<input type="text"/>		<input type="text"/>
	<input type="text"/>		<input type="text"/>

Modello 2

CATEGORIA 1		CATEGORIA 2	
	<input type="text"/>		<input type="text"/>
	<input type="text"/>		<input type="text"/>
	<input type="text"/>		<input type="text"/>
	<input type="text"/>		<input type="text"/>
	<input type="text"/>		<input type="text"/>
	<input type="text"/>		<input type="text"/>
	<input type="text"/>		<input type="text"/>
	<input type="text"/>		<input type="text"/>
	<input type="text"/>		<input type="text"/>

Modello 3

CATEGORIA 1		CATEGORIA 2	
	<input type="text"/>		<input type="text"/>
	<input type="text"/>		<input type="text"/>
	<input type="text"/>		<input type="text"/>
	<input type="text"/>		<input type="text"/>
	<input type="text"/>		<input type="text"/>
	<input type="text"/>		<input type="text"/>
	<input type="text"/>		<input type="text"/>
	<input type="text"/>		<input type="text"/>
	<input type="text"/>		<input type="text"/>

Modello 4

CATEGORIA 1		CATEGORIA 2	
	<input type="text"/>		<input type="text"/>
	<input type="text"/>		<input type="text"/>
	<input type="text"/>		<input type="text"/>
	<input type="text"/>		<input type="text"/>
	<input type="text"/>		<input type="text"/>
	<input type="text"/>		<input type="text"/>
	<input type="text"/>		<input type="text"/>
	<input type="text"/>		<input type="text"/>
	<input type="text"/>		<input type="text"/>

Modello 5

CATEGORIA 1		CATEGORIA 2	
	<input type="text"/>		<input type="text"/>
	<input type="text"/>		<input type="text"/>
	<input type="text"/>		<input type="text"/>
	<input type="text"/>		<input type="text"/>
	<input type="text"/>		<input type="text"/>

- Porre un segno sul nome del candidato presidente e sul simbolo di partito, esprimendo anche la preferenza per uno o due candidati consigliere. L'elettore può esprimere fino a due voti di preferenza. Nel caso di espressione di due preferenze, esse devono riguardare candidati di sesso diverso della medesima lista. In caso contrario la seconda preferenza è annullata.

© 2006 The Authors
Journal compilation © 2006 Blackwell Publishing Ltd

Perché un solo segno sulla lista (il voto andrà automaticamente anche al candidato

Regione Lombardia
Scheda elettorale n. 1 - Elezioni 18 gennaio 2018
BastaTras (PSE)

<input type="radio"/>	NOME COGNOME (CANDIDATO ALLA CARICA DI PRESIDENTE)	<input type="radio"/>	NOME COGNOME (CANDIDATO ALLA CARICA DI PRESIDENTE)
<input checked="" type="radio"/>	NOME COGNOME (CANDIDATO ALLA CARICA DI PRESIDENTE)	<input type="radio"/>	NOME COGNOME (CANDIDATO ALLA CARICA DI PRESIDENTE)
<input type="radio"/>	NOME COGNOME (CANDIDATO ALLA CARICA DI PRESIDENTE)	<input type="radio"/>	NOME COGNOME (CANDIDATO ALLA CARICA DI PRESIDENTE)
<input type="radio"/>		<input type="radio"/>	NOME COGNOME (CANDIDATO ALLA CARICA DI PRESIDENTE)
<input type="radio"/>		<input type="radio"/>	NOME COGNOME (CANDIDATO ALLA CARICA DI PRESIDENTE)
<input type="radio"/>		<input type="radio"/>	COGNOME (CANDIDATO ALLA CARICA DI PRESIDENTE)
<input type="radio"/>		<input type="radio"/>	
<input type="radio"/>		<input type="radio"/>	

FAC-SIMIL S!!

- Scrivere i nomi dei candidati consiglieri negli appositi spazi del corrispondente partito, senza porre alcun segno sulla scheda; in questo caso il voto andrà anche al partito e al candidato presidente.

Regione Lombardia
Scheda Elettorale n. 1 - Giorno 18 gennaio 2018

Nome Cognome
(CANDIDATO ALLA CARICA DI PRESIDENTE)

Nome Cognome
(CANDIDATO ALLA CARICA DI PRESIDENTE)

MARIO ROSSI
MARIA VERDI

Nome Cognome
(CANDIDATO ALLA CARICA DI PRESIDENTE)

Nome Cognome
(CANDIDATO ALLA CARICA DI PRESIDENTE)

Cognome
(CANDIDATO ALLA CARICA DI PRESIDENTE)

FAC-SIMIL S!!

[clear-line]

Non è consentito:

- Porre più di due segni sulla scheda.

Regione Lombardia
Scheda Elettorale n. 2 - Elezioni 18 gennaio 2018

18

Autore: []

<input checked="" type="radio"/>	<input checked="" type="checkbox"/>	<input type="radio"/>	
<input type="radio"/>	NOME COGNOME (CANDIDATO ALLA CARICA DI PRESIDENTE)	<input type="radio"/>	NOME COGNOME (CANDIDATO ALLA CARICA DI PRESIDENTE)
<input checked="" type="radio"/>		<input type="radio"/>	NOME COGNOME (CANDIDATO ALLA CARICA DI PRESIDENTE)
<input type="radio"/>		<input type="radio"/>	NOME COGNOME (CANDIDATO ALLA CARICA DI PRESIDENTE)
<input type="radio"/>	NOME COGNOME (CANDIDATO ALLA CARICA DI PRESIDENTE)	<input type="radio"/>	NOME COGNOME (CANDIDATO ALLA CARICA DI PRESIDENTE)
<input type="radio"/>		<input type="radio"/>	NOME COGNOME (CANDIDATO ALLA CARICA DI PRESIDENTE)
<input type="radio"/>		<input type="radio"/>	NOME COGNOME (CANDIDATO ALLA CARICA DI PRESIDENTE)

FAC-SIMILE

NO!

- Esprimere più di due preferenze per i candidati consiglieri.

- Esprimere due preferenze verso candidati dello stesso sesso.

- Barrare il simbolo di un partito ed esprimere la preferenza per un candidato che sia di una lista differente.

Regione Lombardia
Sede Elettorale n. 1 - Giovedì 19 gennaio 2018

18

800.01.01.01

	<input type="text"/> <small>NOME COGNOME (CANDIDATO ALLA CARICA DI PRESIDENTE)</small>		<input type="text"/>	<input type="text"/>
	<input type="text"/> <small>NOME COGNOME (CANDIDATO ALLA CARICA DI PRESIDENTE)</small>		<input type="text"/>	<input type="text"/> <small>NOME COGNOME (CANDIDATO ALLA CARICA DI PRESIDENTE)</small>
	<input type="text"/> <small>NOME COGNOME (CANDIDATO ALLA CARICA DI PRESIDENTE)</small>		<input type="text"/>	<input type="text"/>
			<input type="text"/>	<input type="text"/> <small>NOME COGNOME (CANDIDATO ALLA CARICA DI PRESIDENTE)</small>
			<input type="text"/>	<input type="text"/> <small>NOME COGNOME (CANDIDATO ALLA CARICA DI PRESIDENTE)</small>
			<input type="text"/>	<input type="text"/> <small>NOME COGNOME (CANDIDATO ALLA CARICA DI PRESIDENTE)</small>
		<input type="text"/> <small>NOME COGNOME (CANDIDATO ALLA CARICA DI PRESIDENTE)</small>		
				
				

MARIO ROSSI

FAC-SIMILE

NO!